

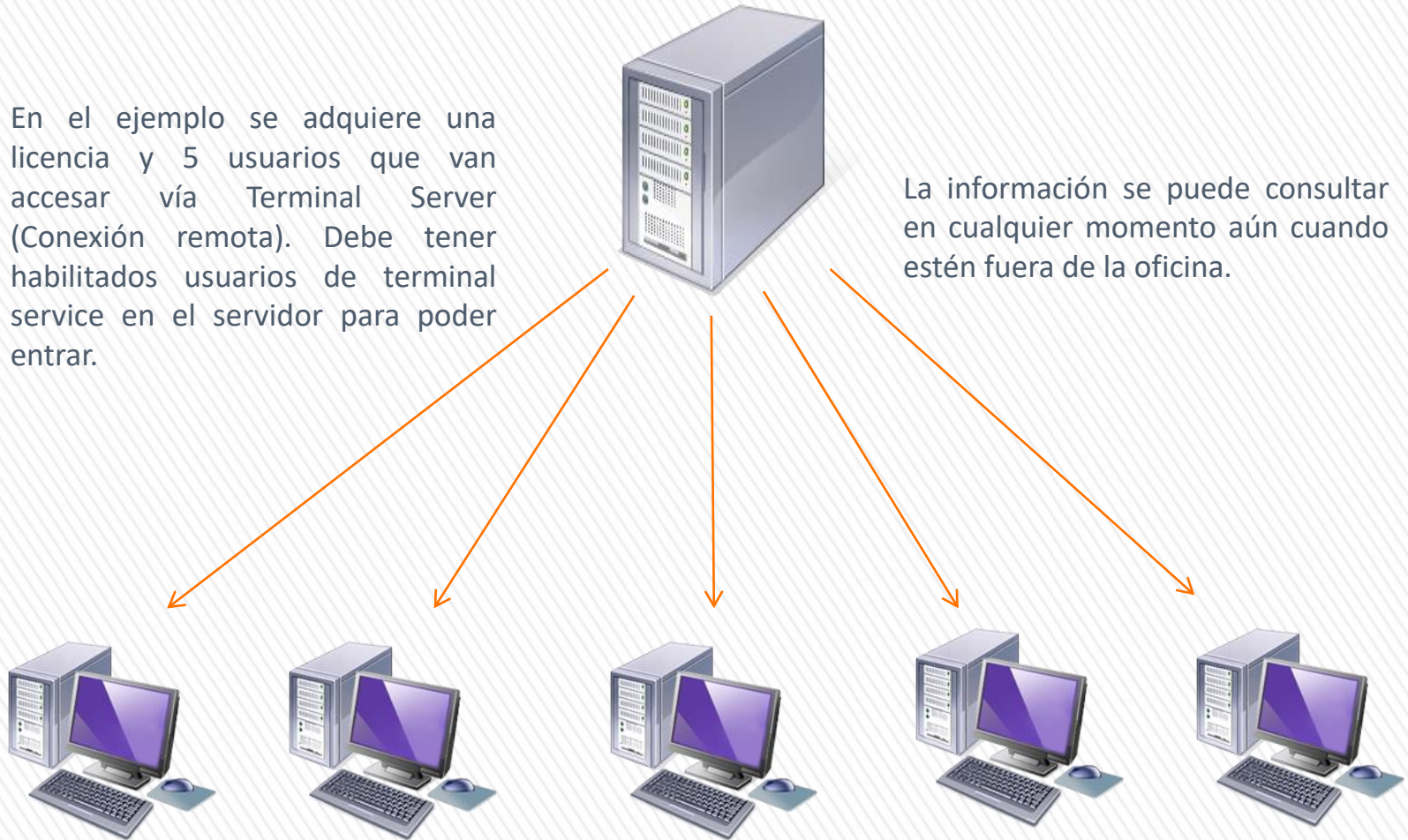
SOFTMÁS SISTEMAS Y SERVICIOS INFORMÁTICOS S. DE R. L. DE C. V.

OPCIONES DE TRABAJO EN SERVIDOR

Servidor (Físico) con Windows server 2008 / 2012 / 2016

En el ejemplo se adquiere una licencia y 5 usuarios que van a acceder vía Terminal Server (Conexión remota). Debe tener habilitados usuarios de terminal service en el servidor para poder entrar.

La información se puede consultar en cualquier momento aún cuando estén fuera de la oficina.



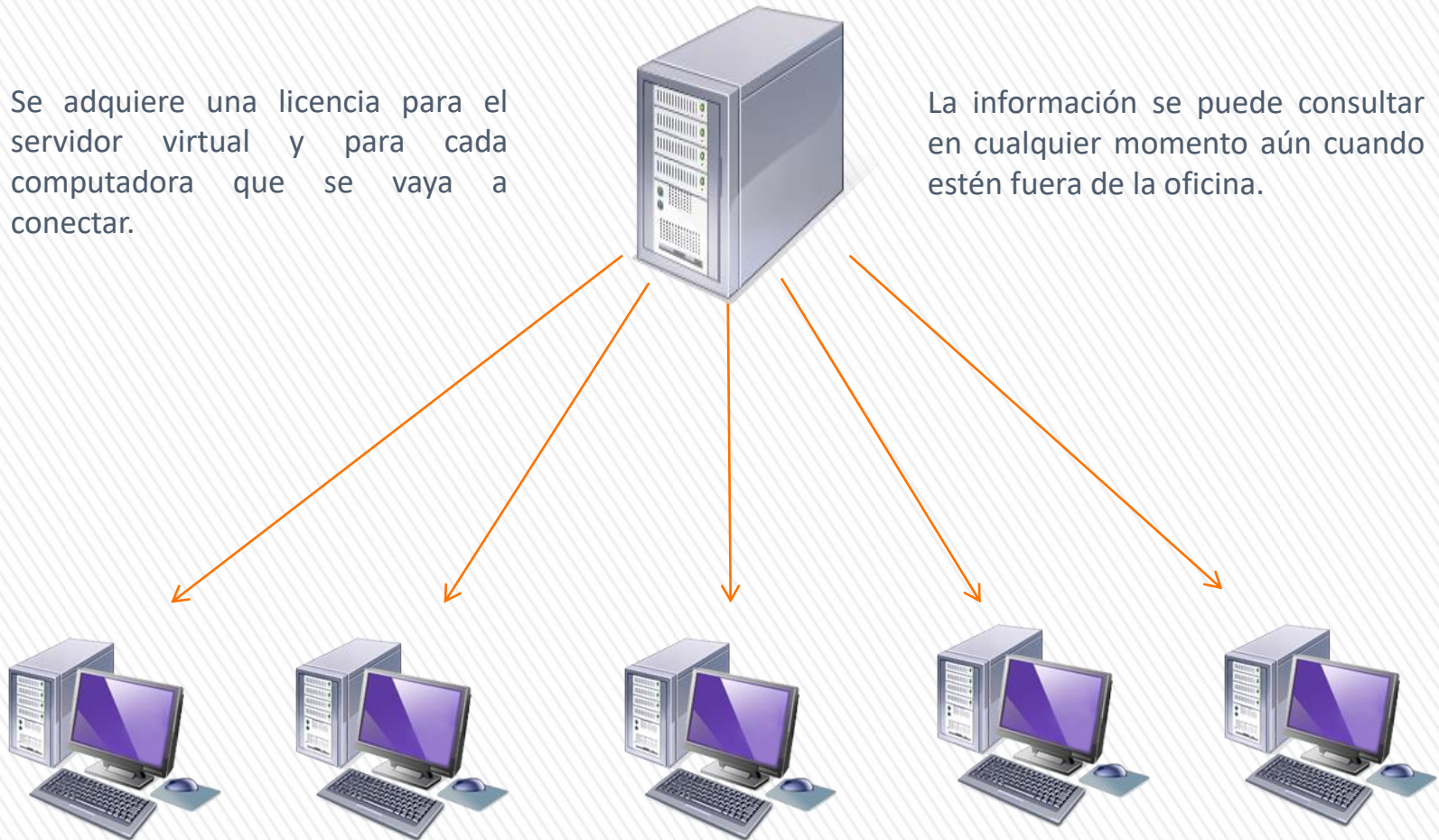
El sistema NO se instala en la computadora del usuario solo se instala en el servidor. La conexión a internet es necesaria.



Servidor (Virtual o conexión por internet) con Windows server 2008 / 2012 / 2016

Se adquiere una licencia para el servidor virtual y para cada computadora que se vaya a conectar.

La información se puede consultar en cualquier momento aún cuando estén fuera de la oficina.



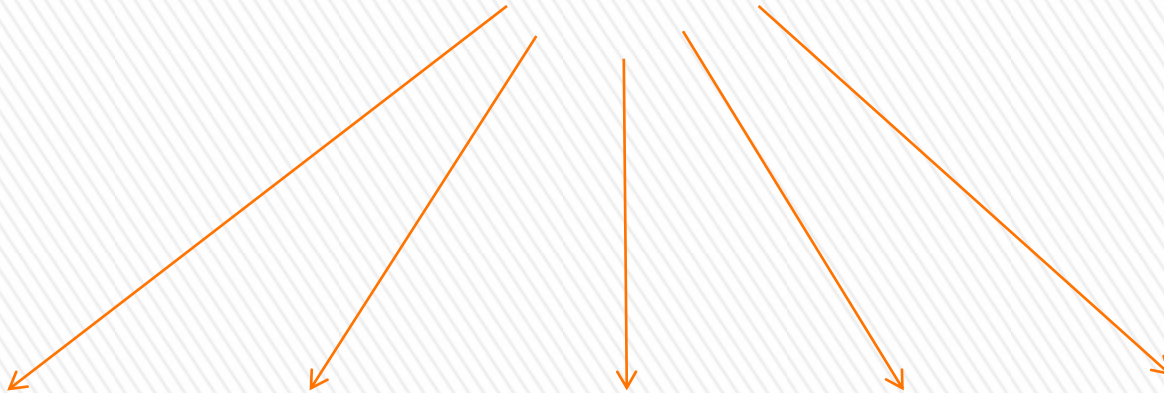
El sistema SI se instala en la computadora del usuario. Se configura la instancia del servidor en cada equipo, sea en una red física o por medio de una IP fija.



Windows server 2008 / 2012 / 2016 o cualquier Windows (excepto xp)

Se adquiere una licencia para cada computadora.

Totas las licencias trabajan como Remoto o Local, cualquiera puede ser el servidor y las demás conectarse a ella.



El sistema SI se instala en la computadora del usuario y se le configura la instancia del servidor en red.

